ZEEN CARE

LUMA SKIN 7
LED MASK

ZC-601

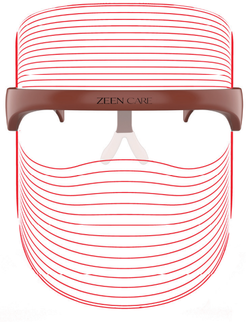

HR

Upute za korištenje
Luma Skin 7 LED Mask

Molimo pažljivo pročitajte ovaj priručnik PRIJE korištenja uređaja kako biste osigurali sigurnost i pouzdanost uporabe, te sačuvajte upute na sigurnom mjestu i prosljedite ih svim budućim vlasnicima.

KAKO KORISTITI

1. Očistite kožu
2. Nanesite umirujuće i hidratantne proizvode
3. Pritisnite gumb 3 sekunde kako biste UKLJUČILI masku
4. Pritisnite gumb više puta dok se ne pojavi željena boja LED svjetla
5. Stavite masku na lice i držite 10 do 20 minuta
6. Držite gumb pritisnut dok se maska ne ISKLJUČI

LED svjetlosna terapija može se koristiti svakodnevno za optimalne rezultate.

ODRŽAVANJE I POHRANA

Održavanje:
1. Obrišite glavno kućište suhom krpom nakon upotrebe. Ne perite izravno vodom
2. Uvijek isključite uređaj nakon upotrebe i nemojte ga rastavljati.

Pohrana:
1. Čuvajte proizvod na hladnom i suhom mjestu, izbjegavajte vlagu i izravnu sunčevu svjetlost.
2. Ne uranjajte proizvod u vodu ili tekućinu.
3. Držati izvan dohvata djece.

Često postavljana pitanja (FAQ)

1. Može li maloljetna osoba (ispod 18 godina) koristiti proizvod?
   O: Proizvod je namijenjen samo odraslim osobama.
2. Ima li LED svjetlo utjecaj na oči?
   O: Zbog posebnog dizajna maske, svjetlo se ravnomjerno raspoređuje po licu i strukturalno je napravljeno da ne šteti očima ni području oko njih. U slučaju osjetljivosti, preporučuje se korištenje zatvorenih očiju.
3. Postoji li ograničenje koliko često se proizvod može koristiti?
   O: Uređaj je siguran za svakodnevnu upotrebu.
4. Ima li proizvod nuspojave na kožu?
   O: LED svjetlosna terapija je neinvazivna i bezbolna te pogodna za svakodnevnu upotrebu.

Upozorenje

Koristiti samo bežično!
1. Koristite na čistoj koži, ne koristite agresivne proizvode poput kiselina, tretmana za akne ili retinola ispod maske.
2. Električni krug unutar uređaja ne smije se pritiskati niti savijati. Maska se nakon svake uporabe treba odložiti ravno, kako bi se zaštitila.
3. Nakon uporabe pohranite masku u kutiju kako bi se izbjeglo oštećenje

Načelo djelovanja proizvoda

Ovaj proizvod koristi 7 vrsta svjetlosnih izvora: crveno, plavo, narančasto, ljubičasto, zeleno, cijan i svjetlo ljubičasto svjetlo. Njihova različita valna duljina ravnomjerno osvjetljava lice pomoću bio-ray tehnologije i nanomaterijala, potičući mikrocirkulaciju stanica, stvaranje kolagena i tako poboljšavaju stanje kože.

Funkcija proizvoda

LED optička terapija ili LED fotonski tretman spada u neinvazivne, bezbolne tretmane za njegu kože. Učinkoviti su i sigurni, pa ih dermatolozi često preporučuju.
• Crveno svjetlo (620–750 nm): Poboljšava cirkulaciju, ubrzava metabolizam, potiče proizvodnju kolagena – korisno za bore i regeneraciju kože.
• Plavo svjetlo (476–495 nm): Uklanja bakterije koje uzrokuju akne, poboljšava okoliš u folikulima dlake – korisno kod akni.
• Narančasto svjetlo (590–620 nm): Potiče izmjenu kisika u stanicama, poboljšava cirkulaciju, smanjuje pigmentaciju – omekšava kožu.
• Zeleno svjetlo (430–450 nm): Umiruje kožu, uravnotežuje tonus, smanjuje stres i pomaže kod limfne drenaže i edema.
• Ljubičasto svjetlo (390–420 nm):: Kombinacija crvenog i plavog – korisno za zacjeljivanje kože i ožiljaka.
• Ružičasto svjetlo (430–420 nm): Pomaže kod staračkih mrlja, finih linija i opuštene kože.
• Cijan svjetlo (160–195 nm): Postupno pojačava energiju stanica i potiče metabolizam.

Naziv pojedinih dijelova

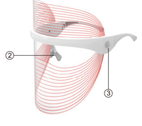

1. USB kabel za punjenje
2. Okvir za nos
3. Prekidač (tipka za uključivanje)

Tehničke specifikacije proizvoda

Dimenzije: 210 × 165 × 125 mm
Težina proizvoda: 73 g
Materijal: ABS plastika
Boje: Crvena, Plava, Narančasta, Zelena, Ljubičasta, Cijan, Ružičasta
Ulazni napon: 5 V / 1 A
Pribor: LED maska, Upute, USB kabel
Ulaz: USB C

⚠ Sigurnosne upute

Ne otvarajte i ne koristite proizvod ako je oštećen. Feniks Info d.o.o. ne preuzima nikakvu odgovornost za štete na proizvodu ili ozljede nastale nepažljivom i nenamjenskom uporabom ili uporabom koja nije u skladu s navedenom svrhom proizvoda. Uređaj koristite samo u zatvorenim i suhim prostorijama. Postoji opasnost od kratkog spoja ako je u dodiru s vlagom. Namijenjen je isključivo za privatnu uporabu u skladu s ovim uputama i ne smije se koristiti u komercijalne svrhe.
NE otvarajte uređaj i ne koristite ga ako je oštećen!
NE koristite ga na vlažnim mjestima!
Punite uređaj samo unutar tehničkih podataka!
NE koristite uređaj pri visokim temperaturama i/ili ako je prekriven i/ili u vlažnom okruženju!
NE izlažite uređaj izravnom sunčevom svjetlu!
NE preopterećujte uređaj!
Obavezno isključite punjač iz struje prije čišćenja, održavanja ili korištenja uređaja!
U slučaju nepravilnosti (npr. miris paljevine), odmah isključite uređaj i prestanite sa radom!
Ne dirajte punjač mokrim rukama!
Ne koristite uređaj u kupaonici ili drugim vlažnim prostorima!
Ne prskajte hlapljiva ulja, premaze ili pesticide po uređaju!
Ne koristite oštećene punjače ili oštećene kablove!
Držite djecu podalje tijekom rada uređaja!

Odlaganje uređaja
Ovaj uređaj se ne odlaže s kućnim otpadom. Predajte ga u sabirno mjesto za električni otpad u vašoj zajednici ili okrugu.

Zbrinjavanje pakiranja
Ambalaža se ne smije odlagati u kućni otpad. Molimo postupajte u skladu s odgovarajućim lokalnim procedurama za odlaganje.

CE

Izjava o sukladnosti na hrvatskom jeziku nalazi se na:
http://www.feniks-info.hr/IzjavaSukladnosti

JAMSTVENI LIST

Jamstveni rok počinje teći od datuma kupnje proizvoda.
Trajanje jamstva je 1 godina. U slučaju kvara uređaj možete reklamirati direktno u trgovini u kojoj je kupljen.
U slučaju manjeg popravka jamstveni rok se produljuje onoliko koliko je kupac bio lišen upotrebe stvari, međutim kada je zbog neispravnosti stvari izvršena njezina zamjena ili njezin bitni popravak, jamstveni rok počinje teći ponovo od zamjene, odnosno vraćanja popravljene stvari.
Ako je zamijenjen ili bitno popravljen samo neki dio stvari, jamstveni rok počinje teći ponovno samo za taj dio. Jamstvo se priznaje samo uz račun o kupnji, ovaj jamstveni list, te detaljan opis kvara.
Ukoliko nije definiran opis kvara, podrazumijeva se da je opis kvara "ne radi", te da će se uređaj testirati samo na osnovnu funkcionalnost.
Jamstvo se ne priznaje u sljedećim uvjetima:
• Ako se ne predoči ispravan jamstveni list i račun o kupnji.
• Ako se kupac nije pridržavao uputa o korištenju proizvoda.
• Ako je proizvod otvaran, prepravljan ili popravljan od neovlaštene osobe.
• Ako su kvarovi na proizvodu nastali djelovanjem više sile kao što su: udar groma, strujni udar u električnoj mreži, elementarne nepogode i sl.
• Ako su kvarovi nastali oštećenjima, zbog nepropisane upotrebe ili nepravilnim transportiranjem.
• Ako je kvar nastao greškom u sustavu na koji je proizvod uključen.
Ovo jamstvo ne mijenja zakonska potrošačka prava važeća u Republici Hrvatskoj u odnosu na ona koja propisuje proizvođač.

Ovlašteni servis:
Feniks-info d.o.o.
Slavonska avenija 72, Zagreb
servis@feniks-info.hr
mob: +385 91 3344 271

Datum kupnje: _____

Potpis i pečat: _____

SLO

Navodila za uporabo
Luma Skin 7 LED Mask

Prosimo, pred uporabo naprave pozorno preberite ta priročnik, da zagotovite varno in zanesljivo uporabo. Navodila shranite na varno mesto in jih posredujte vsem prihodnjim lastnikom.

Navodila za uporabo

1. Očistite kožo
2. Nanesite pomirjujoče in vlažilne izdelke
3. Pritisnite gumb za 3 sekunde, da VKLOPITE masko
4. Večkrat pritisnite gumb, dokler se ne prikaže želena barva LED svetlobe
5. Namestite masko na obraz in jo uporabljajte 10 do 20 minut
6. Držite gumb pritisnjen, dokler se maska ne IZKLOPI LED svetlobna terapija se lahko uporablja vsak dan za optimalne rezultate.

Vzdrževanje in shranjevanje

Vzdrževanje:
1. Glavni del naprave po uporabi obrišite s suho krpo. Ne umivajte neposredno z vodo.
2. Po uporabi vedno izklopite napravo in je ne razstavljajte.

Shranjevanje:
1. Izdelek shranjujte na hladnem in suhem mestu, stran od vlage in neposredne sončne svetlobe.
2. Ne potapljajte izdelka v vodo ali tekočino.
3. Hraniti izven dosega otrok.

Pogosta vprašanja (FAQ)

1. Ali lahko izdelek uporablja mladoletna oseba (mlajša od 18 let)? O: Izdelek je namenjen samo odraslim osebam.
2. Ali LED svetloba vpliva na oči? O: Zaradi posebne zasnove maske se svetloba enakomerno porazdeli po obrazu in je konstrukcijsko zasnovana tako, da ne škoduje očem ali predelu okoli oči. V primeru občutljivosti je priporočljivo uporabljati masko z zaprtimi očmi.
3. Ali obstaja omejitev glede pogostosti uporabe izdelka? O: Naprava je varna za vsakodnevno uporabo.
4. Ali ima izdelek stranske učinke na kožo? O: LED svetlobna terapija je neinvazivna in neboleča ter primerna za vsakodnevno uporabo.

Opozorilo

Uporabljajte samo brezžično!
1. Uporabljajte na čisti koži, ne nanašajte agresivnih izdelkov, kot so kisline, pripravki za akne ali retinol, pred uporabo maske.
2. Elektronskih komponent znotraj naprave ne pritiskajte ali upogibajte. Po vsaki uporabi masko shranite ravno, da jo zaščitite.
3. Po uporabi masko shranite v škatlo, da preprečite poškodbe

Načelo delovanja izdelka

Izdelek uporablja 7 vrst svetlobnih virov: rdeča, modra, oranžna, vijolična, zelena, cijan in rožnata svetloba. Njihove različne valovne dolžine enakomerno osvetljujejo obraz s pomočjo bio-ray tehnologije in nanomaterialov, spodbujajo mikrocirkulacijo celic in nastanek kolagena ter tako izboljšujejo stanje kože.

Funkcija izdelka

LED svetlobna terapija oziroma LED fotonski tretma spada med neinvazivne in nebolečе tretmaje za nego kože. Je učinkovit in varen, zato ga dermatologi pogosto priporočajo.
• Rdeča svetloba (620–750 nm): Izboljšuje cirkulacijo, pospešuje metabolizem, spodbuja tvorbo kolagena – koristno proti gubam in za regeneracijo kože.
• Modra svetloba (476–495 nm): Uniči bakterije, ki povzročajo akne, izboljša stanje v lasnih mešičkih – uporabno proti aknam.
• Oranžna svetloba (590–620 nm): Spodbuja izmenjavo kisika v celicah, izboljšuje cirkulacijo, zmanjša pigmentacijo – mehča kožo.
• Zelena svetloba (430–450 nm): Pomirja kožo, uravnava tonus, zmanjšuje stres in pomaga pri limfni drenaži ter edemih.
• Vijolična svetloba (390–420 nm): Kombinacija rdeče in modre – pospešuje celjenje kože in brazgotin.
• Rožnata svetloba (430–420 nm): Pomaga pri starostnih pegah, drobnih linijah in ohlapni koži.
• Cijan svetloba (160–195 nm): Postopno poveča energijo celic in spodbuja metabolizem.

Imena posameznih delov

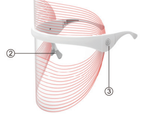

1. USB polnilni kabel
2. Okvir za nos
3. Stikalo (gumb za vklop)

Tehnične specifikacije izdelka

Dimenzije: 210 × 165 × 125 mm
Teža: 73 g
Material: ABS plastika
Barve: Rdeča, Modra, Oranžna, Zelena, Vijolična, Cijan, Rožnata
Vhodna napetost: 5 V 1 A
Pribor: LED maska, Navodila, USB kabel
Vnos: USB C

⚠ Varnostna navodila

Ne odpirajte in ne uporabljajte izdelka, če je poškodovan. Podjetje Feniks Info d.o.o. ne prevzema nobene odgovornosti za poškodbe izdelka ali telesne poškodbe, ki nastanejo zaradi malomarnega ali neprimernega ravnanja oz. uporabe, ki ni v skladu z namenom izdelka. Napravo uporabljajte samo v zaprtih in suhih prostorih. Obstaja nevarnost kratkega stika, če pride v stik z vlago. Izdelek je namenjen izključno zasebni uporabi v skladu s temi navodili in ni namenjen za komercialno rabo.
NE odpirajte naprave in je ne uporabljajte, če je poškodovana!
NE uporabljajte je v vlažnih prostorih!
Napravo polnite samo v skladu s tehničnimi specifikacijami!
NE uporabljajte naprave pri visokih temperaturah in/ali če je prekrita in/ali v vlažnem okolju!
NE izpostavljajte naprave neposredni sončni svetlobi!
NE preobremenjujte naprave!
Obvezno izklopite polnilec iz elektrike pred čiščenjem, vzdrževanjem ali uporabo naprave!
V primeru nepravilnosti (npr. vonj po zažganem) napravo takoj izklopite in prenehajte z uporabo!
Ne dotikajte se polnilca z mokrimi rokami!
Ne uporabljajte naprave v kopalnici ali drugih vlažnih prostorih!
Ne pršite hlapljivih olj, premazov ali pesticidov po napravi!
Ne uporabljajte poškodovanih polnilcev ali kablov!
Otroke med delovanjem naprave držite stran!

Odlaganje naprave
Ta naprava se ne sme odlagati z gospodinjskimi odpadki. Prosimo, odnesite jo na zbirno mesto za elektronske odpadke v vaši skupnosti ali okrožju.

Odlaganje embalaže
Embalaže se ne sme odlagati med gospodinjske odpadke. Prosimo, ravnajte v skladu z ustreznimi lokalnimi postopki za odlaganje.

CE

ENG

Guide for use
Luma Skin 7 LED Mask

Please read this manual carefully BEFORE using the device to ensure safe and reliable operation. Keep the instructions in a safe place and pass them on to any future owners.

How To Use

1. Cleanse skin
2. Apply soothing and hydrating products
3. Push button for 3 seconds to TURN ON the shield
4. Push the button until desired LED light colour appears
5. Place the shield on face for 10 to 20 minutes
6. Hold button down until shield POWERS OFF

LED Light Therapy can be used daily for optimal results

Maintenance and storage

Maintenance:
1. Polish the main body with a dry cloth after use, and do not wash with water directly
2. Always unplug after use and do not disassemble the product.

Storage:
1. Store this product in a cool and dry place avoiding humidity and direct sun light.
2. Do not submerge the product in water or liquid.
3. Keep out of reach of children.

Frequently asked questions (FAQ)

1. Can a minor (person under age 18) use this product?
   A: This product is only recommended for use by an adult
2. Does the light of the product have impact on the eyes?
   A: Because of the unique surface design of this product, it illuminates light sources evenly on the face and is structurally designed not to harm near and around the eyes. In the case of sensitivity, please use product with eyes closed.
3. Is there a limit to how often this product can be used?
   A: This device is safe to be used everyday
4. Does this product have any side effect to the skin?
   A: The periods of LED optic therapy or LED photom treatment is suitable for non-invasive painless

Caution

Only use mask wireless!
1. Use on clean skin, do not use harsh products such as acids, spot treatments and retinols under the mask.
2. Electric circuit inside the device should not be pressed or folded and it should be placed flat to protect the shield after every use.
3. Store shield back in box to ensure the shield does not damage.

Principles of the product

This product uses 7 types of light sources including red, blue, orange, purple, green cyanine, and light purple colors to lower the acne development by illuminating the light sources evenly with different wavelengths using the principle of bio-ray therapy and light material with different nanotechnology and accelerates the microcirculation of the cells by stimulating collagen generation, therefore it is helpful to skincare effect.

Function of the product

The processes of LED optic therapy or LED photon treatment belong to non-invasive painless skincare, and their effects are significant without harmful light. Hence, it is used widely by dermatologists. Wavelength of red light varies from 620 to 750 nm and it facilitates blood circulation, accelerates metabolism, generates collagen, helpful to the wrinkle care and the skin improvement.
Wavelength of blue light varies form 476 to 495 nm and it removes propionibacterium acnes, is helpful to the acne care by improving the environment in the hair follicle.
Wavelength of orange light varies from 590 to 620 nm and it improves the function of oxygen exchange in the cells, accelerates the blood circulation together with fading the pigments therefore, is helpful to improves to soften skin.

Green light (520 nm): to neutralization, balance skin condition, relieve mental stress and effective dredge lymphoid and edema.
Purple light: it is red and blue dual-band light, a combination of two kinds of phototherapy effect, especially in healing and repairing the acne scar.
Light purple light: resolving age spots, improve fine lines and sagging skin.
Cyanine light: enhance the cell energy gradually, promote metabolism.

Name of each component

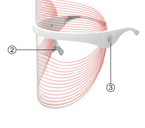

1. USB charging line
2. Frame of nose ridge
3. Switch

Product specifications

Model: PRT-LMN2
Product name: Seven Color LED Mask
Product size: 210 × 165 × 125 mm
Product weight: 73 g
Material: ABS
Colors: Red, Blue, Orange, Green, Purple, Cyanine, Light Purple
Input voltage: 5V 1A
Accessories: LED mask, Manual and cable line
Input: USB C

⚠ Safety Instructions

Do not open or use the product if it is damaged. Feniks Info d.o.o. assumes no responsibility for product damage or injury caused by careless or improper use, or use that does not comply with the intended purpose of the product. Use the device only in enclosed and dry areas. There is a risk of short circuit if it comes into contact with moisture. It is intended exclusively for private use in accordance with these instructions and must not be used for commercial purposes.
DO NOT open or use the device if it is damaged!
DO NOT use it in damp or wet locations!
Charge the device only within the technical specifications!
DO NOT use the device in high temperatures and/or if it is covered and/or in a humid environment!
DO NOT expose the device to direct sunlight!
DO NOT overload the device!
Always unplug the charger before cleaning, maintenance or use!
In case of malfunction (e.g. burning smell), switch off the device immediately and stop using it!
Do not touch the charger with wet hands!
Do not use the device in the bathroom or other humid areas!
Do not spray volatile oils, coatings or pesticides on the device!
Do not use damaged chargers or cables!
Keep children away during operation!

Disposal of the device
This device must not be disposed of with household waste. Please take it to a collection point for electronic waste in your community or district.

Packaging disposal
Packaging must not be disposed of with household waste. Please follow appropriate local procedures for disposal.

CE